

S 270/K 250

LG 32.55

Silomais/Biogasmais/Körnermais

Nutzungsrichtung

•

Aussehen

•

Ertrag und Qualität

•

•

Agronomische Eigenschaften

•

•

•

Diese Sortenbeschreibung ist von uns sorgfältig und nach bestem Wissen und Gewissen zusammengestellt. Trotzdem können wir keine Gewähr oder Haftung für das Gelingen der Kultur übernehmen, da dies auch von unbeeinflussbaren Faktoren abhängt, die nichts mit der Qualität der Sorte zu tun haben.






S 270/K 250

LG 32.55

Silomais/Biogasmais/Körnermais

Anbau- und Sortenhinweise

Ertrag & Qualität

- GTM-Ertrag: 
- Korn-Ertrag: 
- Stärkegehalt: 
- Verdaulichkeit ELOS: 
- Energiedichte: 

Empfohlene Bestandesdichte

	Günstige Lagen	Trockene Standorte
Silomais:	90.000	85.000
Körnermais:	85.000	80.000

Agronomische Eigenschaften

- Kolben: mittlerer
Kolbenansatz

 sehr gut/sehr hoch  gut/hoch  mittel  ausreichend/mittel bis gering  gering

Diese Sortenbeschreibung ist von uns sorgfältig und nach bestem Wissen und Gewissen zusammengestellt. Trotzdem können wir keine Gewähr oder Haftung für das Gelingen der Kultur übernehmen, da dies auch von unbeeinflussbaren Faktoren abhängt, die nichts mit der Qualität der Sorte zu tun haben.